



Neues Design ab TYPO3 12

DRK-Musterwebseite

Inhalt

Präsentationstitel bearbeiten

03	Hintergrund
07	Umsetzung
16	Der Weg zu neuen Musterseiten
24	Technik
28	Anwenderinformationen
34	Weiterführende Informationen

Hintergrund

Wo kommen wir her?



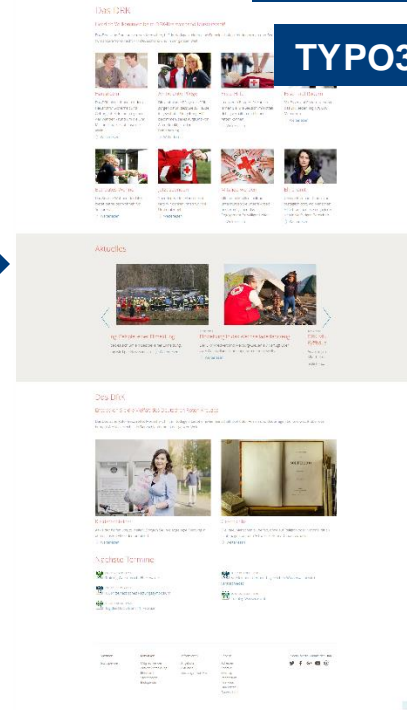
TYPO3 4.5



TYPO3 6.2



TYPO3 7.6



TYPO3 11.5

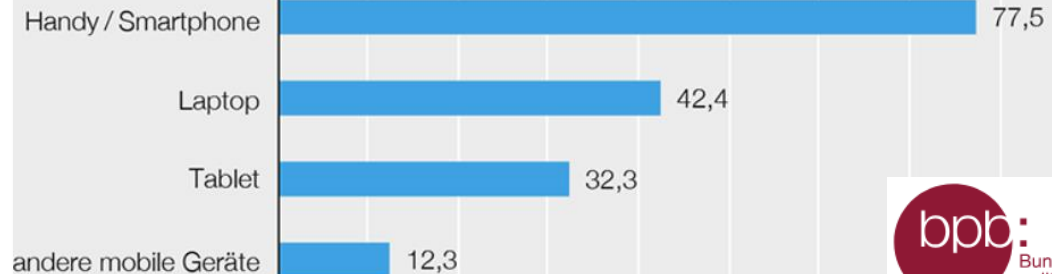
Änderungen im Nutzerverhalten

Studie zum Surf-Verhalten

Deutsche immer mehr mit Smartphone
im Netz

14.04.2022 12:28 Uhr

zdfheute



bpb
Bundeszentrale für
politische Bildung

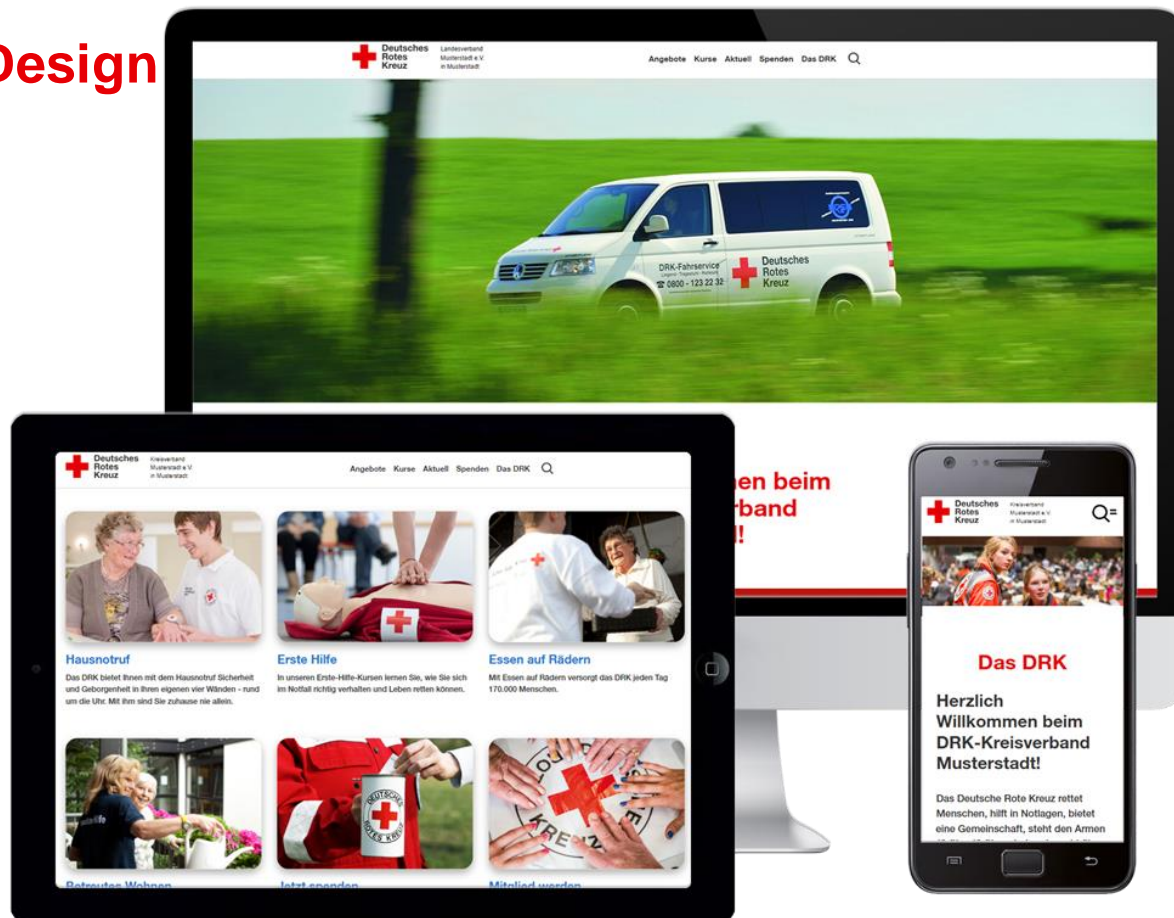
Mehrfachnennungen möglich. Internetnutzerinnen und -nutzer ab 10 Jahren im ersten Quartal 2019. Private Nutzung von Informations- und Kommunikationstechnologien.

Grundidee neue DRK-Musterwebseiten

- **Mobile First**
- **Anpassung an das Design des DRK e.V. – www.DRK.de**
- **Erhalt der Musterseiten-Strukturen mit Mobile First und DRK.de**

Umsetzung

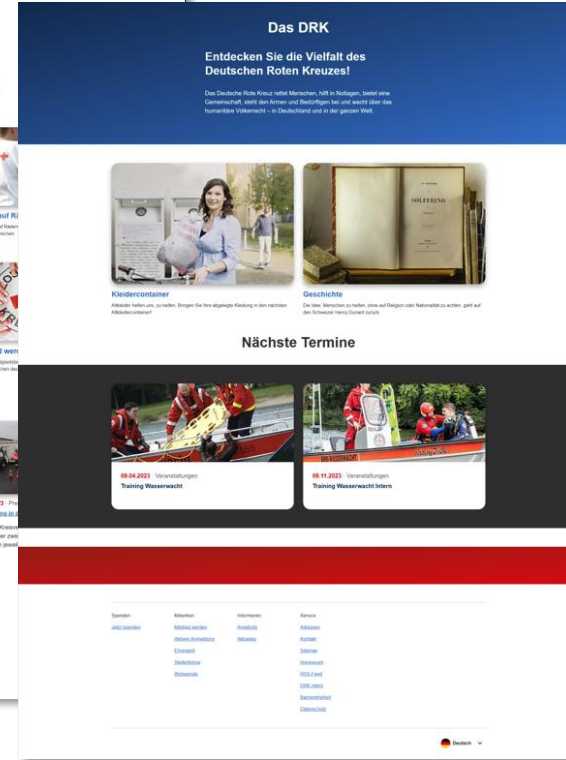
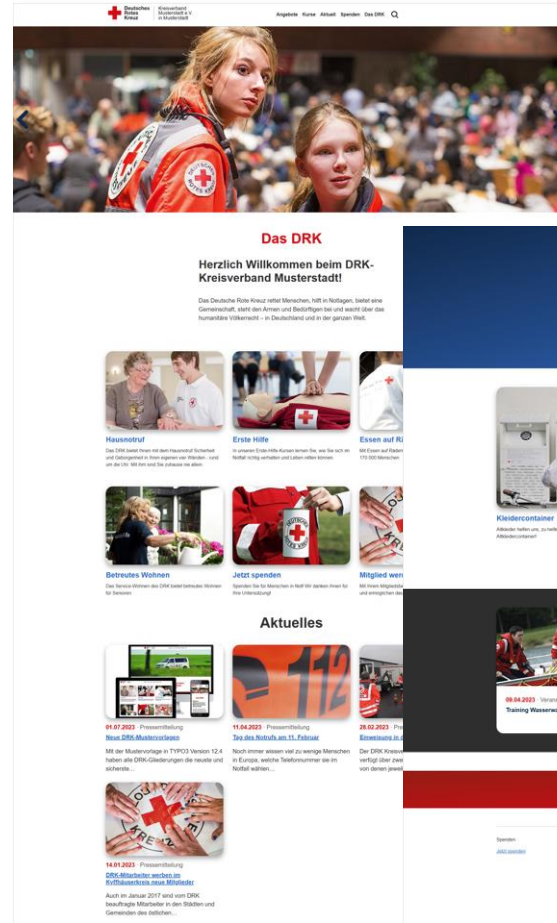
Umsetzung im neuen Design



Elemente zur Umsetzung Mobile First

- **So einspaltig wie möglich**
- **Kontrastreiche Farbgestaltung**
- **Menüführung auch über Content leicht zu verstehen**
- **Große und einfache zu findende Interaktionsflächen und darauf angepasste Formulare**
- **Große und einfache Menübuttons und Menüführung**

Umsetzung im neuen Design



Menüführung Desktop



Kreisverband
Musterstadt e.V.
in Musterstadt

[Angebote](#) [Kurse](#) [Aktuell](#) [Spenden](#) [Das DRK](#) 

^ Angebote



Alltagshilfen

Um Menschen im Alltag zu entlasten, bieten wir ein vielfältiges Angebot an Unterstützung.



Alltagshilfen >

Wohnen und Betreuung >

Kinder, Jugend und Familie >

Gesundheit und Prävention >

Behindertenangebote >

Existenzsichernde Hilfe >

Suchdienst >

Erste Hilfe >

Selbsthilfegruppen >

Ennagement >

[< zurück](#)

[Übersichtseite
Alltagshilfen](#)

[Ambulante Pflege](#)

[Ambulante
Wohngemeinschaften](#)

[Besuchsdienst](#)

[Betreutes Wohnen](#)

[Betreuungsangebote](#)

[Einkaufsservice](#)

[Entlastende Hilfen für
Pfleger](#)

[Essen auf Rädern](#)

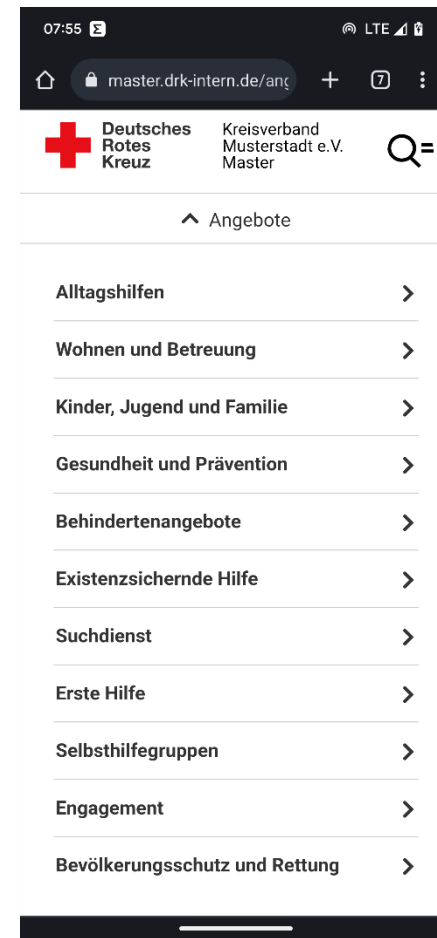
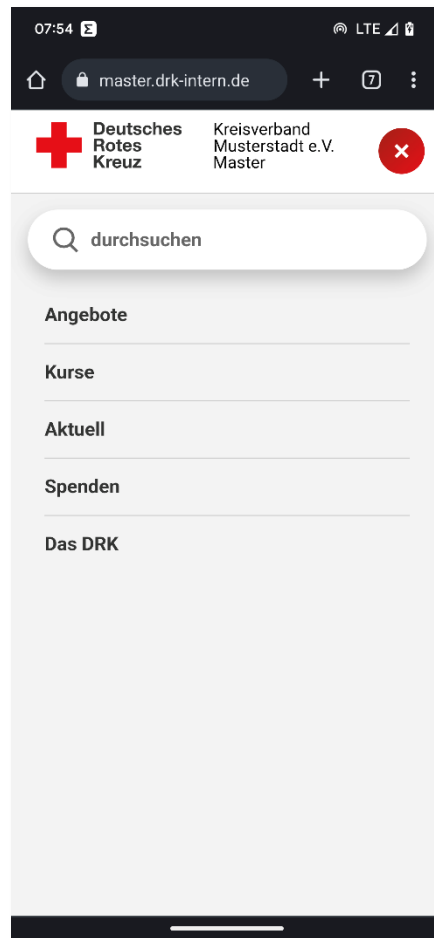


Kostenlose DRK-Hotline.
Wir beraten Sie gerne.

08000 365 000

Infos für Sie kostenfrei
rund um die Uhr

Menüführung Mobile



Formulare



Kreisverband
Musterstadt e.V.
in Musterstadt

[Angebote](#) [Kurse](#) [Aktuell](#) [Spenden](#) [Das DRK](#) [Q](#)

▼ Ambulante Pflege

Bestellformular - Ambulante Pflege

Die mit einem Stern (*) markierten Felder sind Pflichtfelder.

Anrede



Titel



Vorname *

Nachname *

Straße / Nr.

PLZ

Stadt

07:55

LTE



Deutsches
Rotes
Kreuz

Kreisverband
Musterstadt e.V.
Master



▼ Ambulante Pflege

Bestellformular - Ambulante Pflege

Die mit einem Stern (*) markierten Felder sind Pflichtfelder.

Anrede



Titel



Vorname *

Nachname *

Straße / Nr.

PLZ

07:56

LTE



Deutsches
Rotes
Kreuz

Kreisverband
Musterstadt e.V.
in Musterstadt



Anmeldung als

Person

Firma (Selbstzahler)

Firma (BG)

Gebühren für BG-Teilnehmer werden von BG/Unfallkasse übernommen.

Firmendaten

Bitte geben Sie Ihre Daten ein. Die mit einem Stern (*) markierten Felder sind Pflichtfelder.

Firma*

Straße / Nr.*

PLZ*

Stadt*

Farben

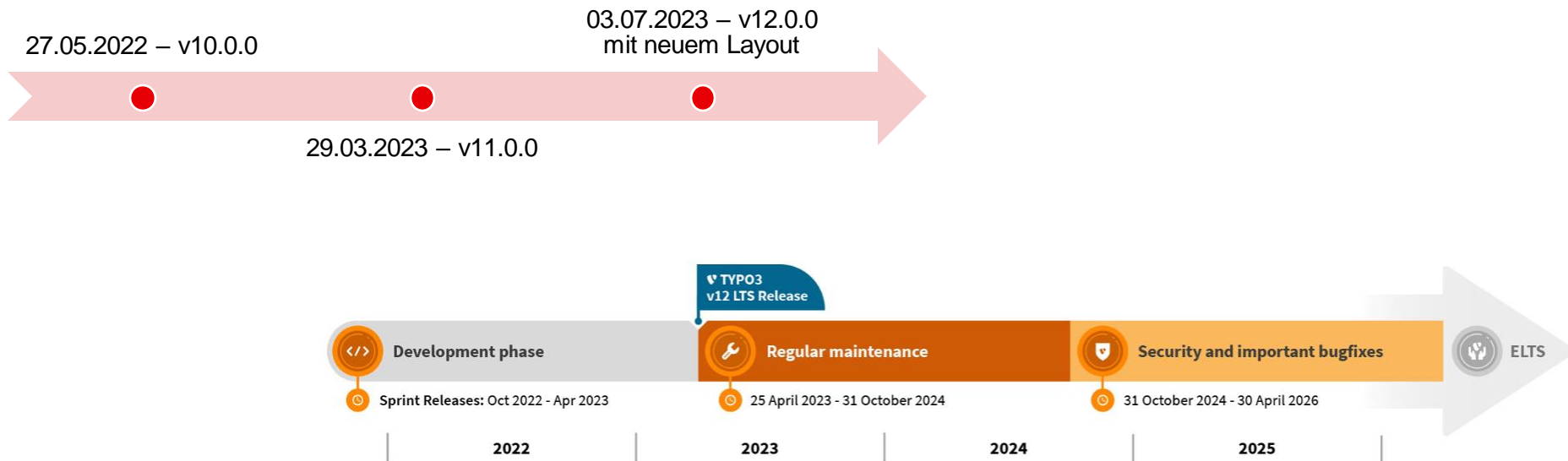
- **Es gibt 4 Elementfarben Weiß, Blau, Grau, Rot**
- **Vorgaben für Farben gibt es nur für News und Formulare**
- **Farbigkeit ist eine individuelle Entscheidung und kann redaktionell eingestellt werden**

Webseiten-Präsentation KV Musterstadt

[Startseite KV - Kreisverband Musterstadt e.V. in Musterstadt \(drk-intern.de\)](https://drk-intern.de)

Der Weg zu neuen Musterseiten

Veröffentlichungen von Musterseiten in den letzten 12 Monaten



Neuerungen in TYPO3 v12 - Ausschnitt

Mobile First

Backend komplett mobile nutzbar

Übersichtlicher

Bedienhilfen (Screens) an vielen Elementen

Migration von v9 bis v12

Neue Farbigkeit

Neue Möglichkeiten der

Verlinkung von Social Media

Klar strukturierte Formulare

Optional:

SEO Hilfsmittel (yoast_seo)

Semantische Hilfsmittel (z7-semantizer)

Backend User Filemounts

Backend User Groups

Backend User Online

CSP Feature Toggle

CSP Module

Filelist Drag & Move

Filelist List View Column

Selector

Filelist List View Options

Filelist Tile View Options

Filelist Tile View

Form Editor

Form List

Form Wizard 1: Start

Form Wizard 2: Preset

Form Wizard 3: Overview

List Module

Backend Live Search

Page Module

Reactions: Create reaction

Reaction: Example – Insomnia

Reaction List

Reaction Result

TSConfig Active

TSConfig Containing

TSConfig Included Detail

Resolved

TSConfig Included Detail

TSConfig Included

TypoScript Active Search

TypoScript Active

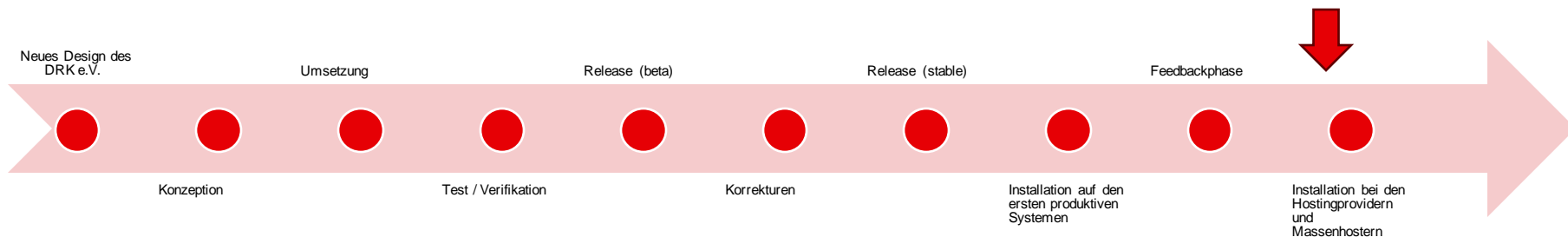
TypoScript Edit

TypoScript Included Resolved

TypoScript Included

TypoScript Records

Ablauf



Bedienung

- Viele Konstanten sind in die Siteconfig umgezogen
- Damit einfacher zu nutzen

Deutsches Rotes Kreuz 12.4.4 DRK Musterseite - DDEV - apache-fpm

Close Save

Edit Site Configuration "muster" on root level

General Languages Error Handling Static Routes DRK Design DRK Funktionen DRK Drittanbieter

Layout

Hier kann das globale Layout gewählt werden. Damit legen Sie das Aussehen der Seite fest

Layout [drk_template_flavour]

DRK Layout 2023 [drk]

Kopfzeile

Hier werden Einstellungen für die Kopfzeile getätigt

Kopfzeile 1 [drk_template_header_1]
Kreisverband

Kopfzeile 2 [drk_template_header_2]
Musterstadt e.V.

Kopfzeile 3 [drk_template_header_3]
in Musterstadt

Socialmedia

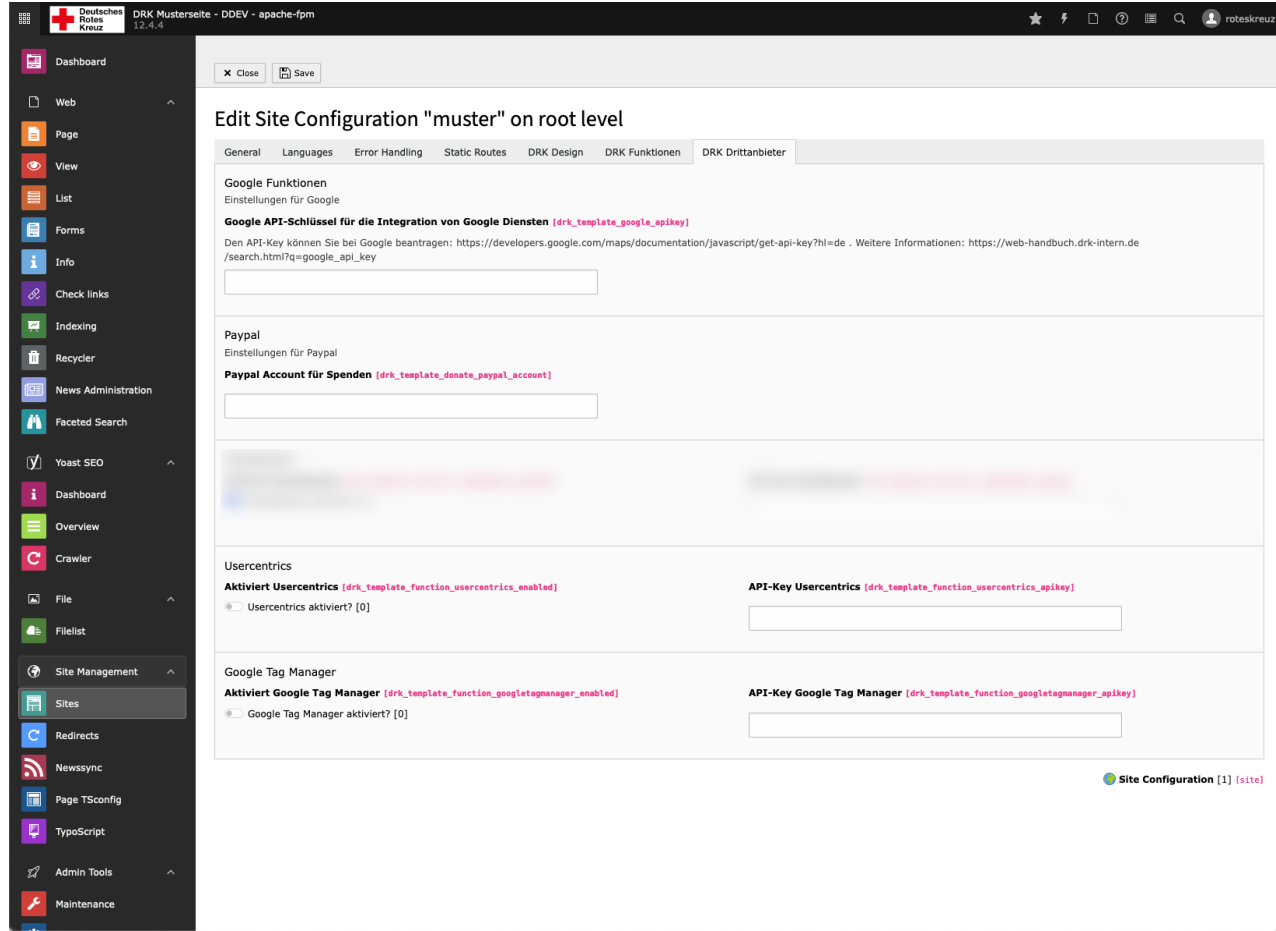
Hier werden Einstellungen Links zu Socialmediaportalen getätigt

Twitter [drk_template_twitter] https://www.twitter.com/<kunde>	Facebook [drk_template_facebook] https://www.facebook.com/<kunde>	Instagram [drk_template_instagram] https://www.instagram.com/<kunde>
Youtube [drk_template_youtube] https://www.youtube.com/<kunde>	TikTok [drk_template_tiktok] https://www.tiktok.com/<kunde>	Blog [drk_template_blog] https://<url>
Maps [drk_template_maps] https://maps.google.com	LinkedIn [drk_template_linkedin] https://www.linkedin.com/<kunde>	Xing [drk_template_xing] https://www.xing.com/<kunde>

Site Configuration [1] [site]

Bedienung

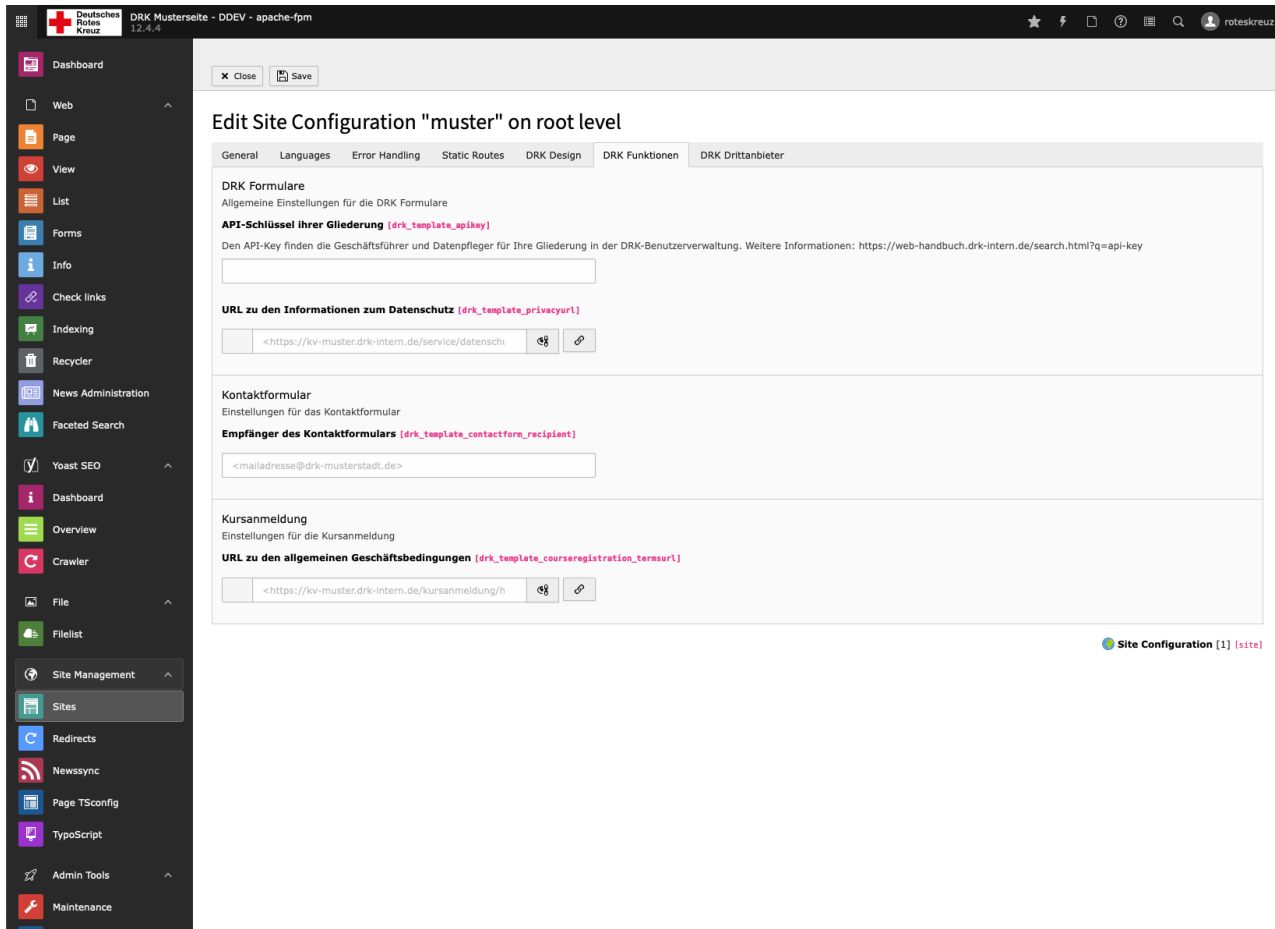
- Viele Konstanten sind in die Siteconfig umgezogen
- Damit einfacher zu nutzen



The screenshot shows a web browser window with the address bar displaying 'DRK Musterseite - DDEV - apache-fpm'. The page title is 'Edit Site Configuration "muster" on root level'. The interface includes a sidebar with various navigation options like Dashboard, Web, Page, View, List, Forms, Info, Check links, Indexing, Recycler, News Administration, Faceted Search, Yoast SEO, Dashboard, Overview, Crawler, File, Filelist, Site Management, Sites, Redirects, Newssync, Page TSconfig, TypeScript, Admin Tools, and Maintenance. The main content area is divided into tabs: General, Languages, Error Handling, Static Routes, DRK Design, DRK Funktionen, and DRK Drittanbieter. The 'General' tab is active, showing settings for Google Funktionen, PayPal, Usercentrics, and Google Tag Manager. Each section has a title, a description, and a text input field for configuration values. For example, the 'Google Funktionen' section has a title 'Google API-Schlüssel für die Integration von Google Diensten' and a text input field for the API key. The 'Paypal' section has a title 'Paypal Account für Spenden' and a text input field for the account number. The 'Usercentrics' section has a title 'Aktiviert Usercentrics' and a text input field for the API key. The 'Google Tag Manager' section has a title 'Aktiviert Google Tag Manager' and a text input field for the API key. The bottom right corner of the page shows a status bar with 'Site Configuration [1] [site]'.

Bedienung

- Viele Konstanten sind in die Siteconfig umgezogen
- Damit einfacher zu nutzen



Deutsches Rotes Kreuz 12.4.4 DRK Musterseite - DDEV - apache-fpm

✖ Close 💾 Save

Edit Site Configuration "muster" on root level

General Languages Error Handling Static Routes DRK Design DRK Funktionen DRK Drittanbieter

DRK Formulare

Allgemeine Einstellungen für die DRK Formulare

API-Schlüssel ihrer Gliederung `[drk_template_apikey]`

Den API-Key finden die Geschäftsführer und Datenpfeiler für Ihre Gliederung in der DRK-Benutzerverwaltung. Weitere Informationen: <https://web-handbuch.drk-intern.de/search.html?q=api-key>

URL zu den Informationen zum Datenschutz `[drk_template_privacyurl]`

🔗

Kontaktformular

Einstellungen für das Kontaktformular

Empfänger des Kontaktformulars `[drk_template_contactform_recipient]`

Kursanmeldung

Einstellungen für die Kursanmeldung

URL zu den allgemeinen Geschäftsbedingungen `[drk_template_courseregistration_termsurl]`

🔗

Site Configuration [1] [site]


Inhaltselemente

- **Viele
Eigenschaften
werden nun
visualisiert**

Edit Page Content "Das DRK" on page "Startseite KV"

GeneralMediaAppearanceLanguageAccessCategoriesexport

Background color `[frame_class]`



Default (no background color) [default]

Default Container
Placeholder content for a container with a default background color. This container is used to demonstrate the default background color.
[Link 1](#) [Link 2](#) [Link 3](#)
[Button 1](#) [Button 2](#)

Red Container
Placeholder content for a container with a red background color. This container is used to demonstrate the red background color.
[Link 1](#) [Link 2](#) [Link 3](#)
[Button 1](#) [Button 2](#)

Blue Container
Placeholder content for a container with a blue background color. This container is used to demonstrate the blue background color.
[Link 1](#) [Link 2](#) [Link 3](#)
[Button 1](#) [Button 2](#)

Grey Container
Placeholder content for a container with a grey background color. This container is used to demonstrate the grey background color.
[Link 1](#) [Link 2](#) [Link 3](#)
[Button 1](#) [Button 2](#)

Lightgrey Container
Placeholder content for a container with a light grey background color. This container is used to demonstrate the light grey background color.
[Link 1](#) [Link 2](#) [Link 3](#)
[Button 1](#) [Button 2](#)

[shop_info]

☐

[0]

Element as sitemap ele

☐

[0]

Position and Alignment `[imageorient]`








Image above text [0]



Technik

Neue moderne Systemanforderungen

- **Aktualisierung des TYPO3 Kernes von 9 über 10 und 11 auf 12**
- **Verabschiedung von EXT:gridelements, dafür Einführung der container extension**
- **Diverse UI und UX-Optimierungen**

PHP

v8.2 ggf. oder 8.1

MySQL ($\geq 5.7.9 \leq 8.0.99$) oder MariaDB: ($\geq 10.2.7 \leq 10.6.99$)

Festplattenplatz:

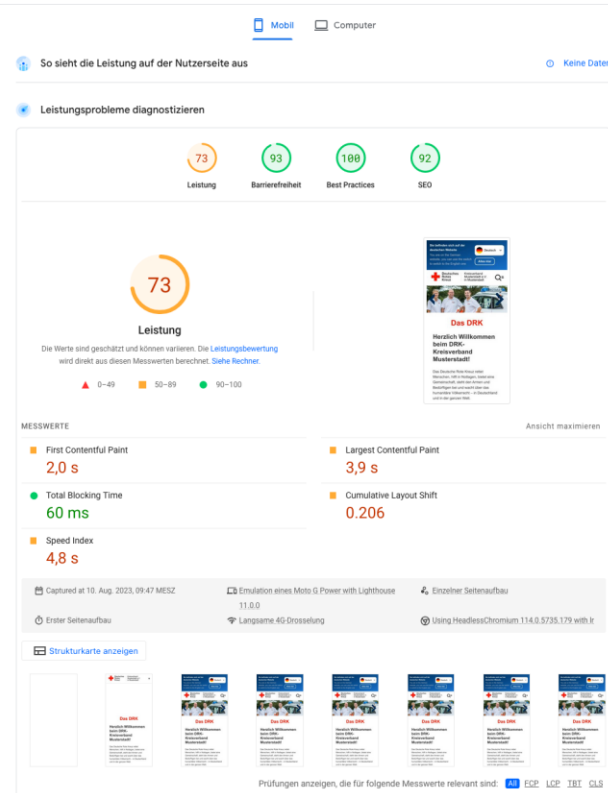
empfohlen 5 GB+

Verbesserung der Core Web Vitals

- **Deutliche Verbesserung**
- **Weitere Optimierungen kommen mit den folgenden Updates**



Datum des Berichts: 10.08.2023, 09:47:58



Statistik

1586 commits

von Version 11.0.0

auf Version 12.0.0

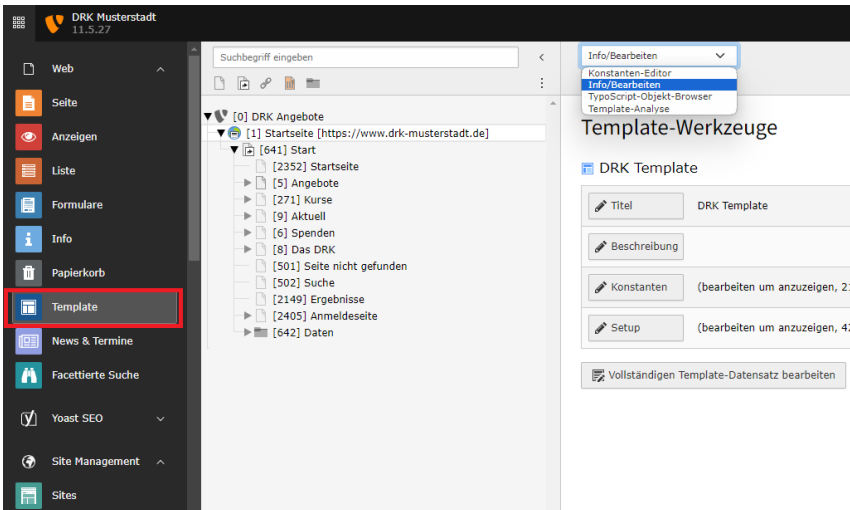
Anwenderinformationen

Wichtige Besonderheiten und Merkmale ab Ver. 12

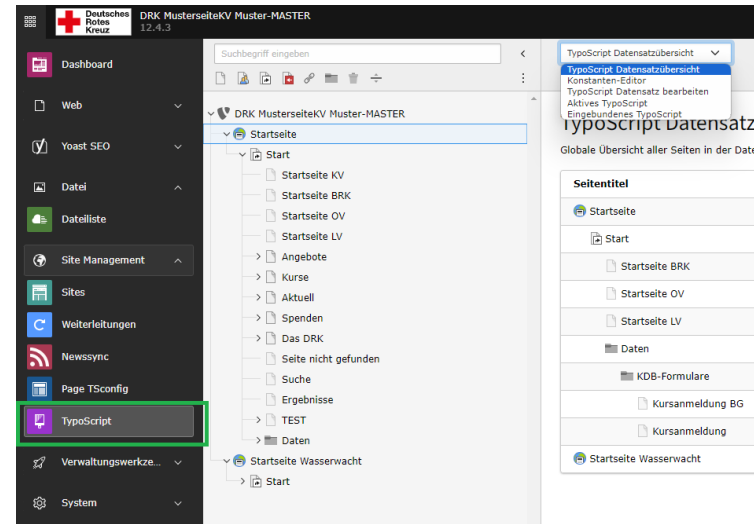
Das T3-Backend ist gleich, aber es gibt in Ver. 12 zwei Besonderheiten, die wir Ihnen zeigen möchten:

- **Erweiterungseinstellungen** finden wir nicht mehr unter **Template**, sondern unter **Typoscript**.

bis Ver. 11.5



ab Ver. 12



Wichtige Besonderheiten und Merkmale ab Ver. 12

- Die allg. Konstanten, wie **API-Key, Social Media Links, Hauptmailadresse, Schlüssel zu PayPal und Google** usw. finden wir unter **Site-Konfiguration**, und tragen wir sie dort ein.

DRK MusterseiteKV Muster-MASTER 1.2.4-3

Dashboard

Web

Yoast SEO

Datei

Datentaste

Site Management

Sites

Weiterleitungen

Newssync

Page TSconfig

Site-Konfiguration

Site	Site Identifier (Eindeutige Kennung)	Sprache	Basis-URL
Startseite	muster	Deutsch [0] Deutsch, leichte Sprache [1]	https://master.drk-intern.de/ https://master.drk-intern.de/leichte-sprache/
Startseite Wasserwacht	wasservacht	Deutsch [0] Deutsch, leichte Sprache [1]	https://ww-master.drk-intern.de/ https://ww-master.drk-intern.de/leichte-sprache/

Wichtige Besonderheiten und Merkmale ab Ver. 12

The image displays three overlapping screenshots of the DRK Musterweb-KV Master-MASTER 12.4.3 web application interface, illustrating site configuration settings.

Top Screenshot (Left): Shows the "Site-Konfiguration 'muster' auf Wurzelebene bearbeiten" page. The "Allgemein" tab is active. It displays the "Layout" (DRK Layout 2023 [AA]), "Kopfzeile" (Header) settings, and "Socialmedia" (Social media) links for Twitter, YouTube, and Facebook.


Top Screenshot (Right): Shows the "Site-Konfiguration 'muster' auf Wurzelebene bearbeiten" page. The "Allgemein" tab is active. It displays the "DRK Formulare" (DRK Forms) settings, including the "API-Schlüssel ihrer Gliederung" (API key of their structure) and the "URL zu den Informationen zum Datenschutz" (URL to the information on data protection).

Bottom Screenshot (Right): Shows the "Site-Konfiguration 'muster' auf Wurzelebene bearbeiten" page. The "Allgemein" tab is active. It displays the "Google Funktionen" (Google Functions) settings, including the "Google API-Schlüssel für die Integration von Google Diensten" (Google API key for the integration of Google services) and the "Paypal Account für Spenden" (Paypal account for donations).

Anleitungen und Webhandbuch

Antworten auf Ihre Fragen zu den Musterwebseiten finden Sie auf DRK-Intern und im Webhandbuch. Das Webhandbuch erreichen Sie auch aus dem T3-Backend unter Hilfe-->DRK-Hilfen.

Links zu Hilfen finden Sie auf Folie 36.

 **DRK - Service GmbH**

Infobriefe Musterseiten Datenbanken Adressen Über uns 

Anleitungen und Hilfen

Sie haben Fragen zu den Musterwebseiten? Antworten auf häufig gestellten Fragen finden Sie hier in der Rubrik Problemlösungen. Einfach Stichwort in der Auflistung herausuchen und anklicken.


Das Handbuch und Installationshinweise finden Sie hier:

- Handbuch Rolling Update: [Link](#)
- Handbuch Musterwebseiten: [Link](#)
- Installationshinweise und Systemvoraussetzungen: [Link](#)

Achtung: Die DRK-Service GmbH ist nicht zuständig für den Betrieb, die Erreichbarkeit, das Hosting oder die Administration Ihrer DRK-Webseite. Wir haben keinen Zugriff auf Ihre Webseite. Für diesbezügliche Fragen oder bei Problemen wenden Sie sich bitte an Ihren Host oder Ihre Webseiten-Administration.

Weitere Problemlösungen bereitgestellt von D&T finden Sie hier.


Wenn Sie weitere Hilfe benötigen, helfen Ihnen unsere kompetenten Dienstleister gern weiter. Hier finden Sie die Kontaktdaten.




TYPO3-Adminhelfer




Terminbuchungstool




KTV-Kurstermine



KiFam-Kurstermine



Sonstige Anleitungen

 **Deutsches
Rotes
Kreuz**

DRK Musterseiten

Search this project

Allgemein

- Wir sind stark im Netz (Einführung)
- Unsere Musterseiten
- Lernen
- Vision
- Rechtliches und Lizenzen
- Open Source
- Rolling Upgrade / Rolling Update

Für Redakteure

- Wie entsteht eine Webseite
- Nachschlagen
- DRK Erweiterungen
- Externe Erweiterungen
- Redaktionelle Änderungen
- Varianten / Layouts
- Community

Webauftritt betreiben

- Installation und Betrieb
- Dienstleister
- Updates

Start / DRK Mustervorlagen der Kreis- und Landesverbände für Webauftritte [VIEW SOURCE](#)

DRK Mustervorlagen der Kreis- und Landesverbände für Webauftritte

Autoren:

- Kay Strobach (Arienvature GmbH)

Zuarbeiten:

- Gregor Kijora (DRK Service GmbH)
- André Gyöngyösi (DRK Service GmbH)
- Sabrina Eger (DRK Landesverband Sachsen e.V.)
- Stefan Bublies (D&T Internet GmbH)


Lizenz:

- Nur zur internen Verwendung im Verband

Stand:

- Version 12

Musterseiten v12



[Musterseiten v11](#)

Update Newsletter für Musterseiten

DRK-Service GmbH stellt im Rolling-Update-Verfahren regelmäßig Updates und Upgrades für die Musterwebseiten zur Verfügung. Deshalb melden Sie sich oder Ihre Webseitenadministratoren bei unserem Update-Newsletter an.

Link: <https://www.drk-intern.de/update.html>

Anmeldung zum Newsletter

Abonnieren Sie unseren elektronischen Das Rolling-Update Newsletter! Füllen Sie einfach das Anmeldeformular aus und bestätigen Sie Ihre Anmeldung.

Anrede
Bitte wählen Sie aus

Vorname*

Nachname*

Bitte Ihre Gliederung eingeben

Funktion in der Gliederung

Ihre E-Mail Adresse*

* Pflichtfeld

Datenschutz-Hinweise*

☐ Ja, ich habe die Datenschutz-Hinweise zur Kenntnis genommen und bin damit einverstanden, dass die von mir angegebenen Daten elektronisch erhoben und gespeichert werden. Meine Daten werden dabei nur streng zweckgebunden zur Bearbeitung und Beantwortung meiner Anfrage benutzt. Mit dem Absenden des Kontaktformulars erkläre ich mich mit der Verarbeitung einverstanden.

Absenden

Weiterführende Informationen

Rolling Update

- Die Musterseiten gibt es ab TYPO3 12 ausschließlich mit der Paketverwaltung „Composer“
- Durch Composer ist die Musterwebseite Rolling Update fähig
- Melden Sie sich und Ihre Administratoren beim Update-Newsletter an und erhalten Sie Informationen zu neuesten Updates und Upgrades

Links zu weiteren Informationen

- **Masterversionen der DRK-Musterwebseiten zur Ansicht:**
[Musterseiten - DRK-INTERN.de](#)
- **Handbuch zur Administration der Musterwebseiten (ständiger Ausbau):**
[DRK Mustervorlagen der Kreis- und Landesverbände für Webauftritte — DRK Musterseiten 10 Dokumentation \(drk-intern.de\)](#)
- **Anleitungen und Tutorial (ständiger Ausbau):**
[Lösungen zu TYPO3-Adminhilfen - DRK-INTERN.de](#)
- **Informationen zum Rolling Update (ständiger Ausbau):**
[Rolling-Update - DRK-INTERN.de](#)

DRK-Hilfen im TYPO3-Backend

The screenshot shows the TYPO3 backend interface for DRK Service GmbH. The top navigation bar includes the DRK logo and the text 'DRK Muster 1.2.4.4'. The left sidebar contains a list of modules: Dashboard, Web, Page, View, List, Forms, Info, Check links, Indexing, Recycler, News Administration, Faceted Search, Yoast SEO, Dashboard, Overview, Crawler, File, Filelist, Site Management, Sites, Redirects, Newssync, Page TSconfig, and TypoScript. The main content area is titled 'Handbücher' and features three cards: 'Online Handbuch' (DRK Service GmbH), 'DRK Musterseiten' (DRK Service GmbH), and 'Hilfereich von D&T' (D&T Internet GmbH). Each card has a description and an 'Öffnen' button. A red box highlights the 'Handbücher' section. In the top right corner, a red circle highlights the 'Help' icon, which opens a dropdown menu with options: 'DRK Hilfen', 'About TYPO3 CMS', and 'TYPO3 Online Documentation'.

**Vielen Dank für
Ihre Aufmerksamkeit!**